

3. Hướng dẫn đăng ký mã số đơn vị có quan hệ ngân sách

3.1. Đăng ký mã số ĐVQHNS dùng cho đơn vị dự toán, đơn vị sử dụng ngân sách Nhà nước

Đăng ký mã số đơn vị có quan hệ với ngân sách - Mẫu số 01-MSNS-BTC

Cơ quan phê duyệt cấp mã

Cơ quan phê duyệt: *

Lựa chọn

Mã được cấp

Mã được cấp:

X X X X X X X

Mã số đơn vị tự động phát sinh khi nhập đầy đủ thông tin chuyển tới cơ quan Tài chính

1.Thông tin đơn vị

Tên đơn vị: *

2.Loại đơn vị

Loại hình đơn vị *

Lựa chọn

3.Chương ngân sách

Mã chương ngân sách: *

4. Cấp dự toán

Cấp dự toán:

Cấp I

4.1 Đơn vị có được đơn vị nào giao dự toán kinh phí hoạt động không?

Nếu chọn "Có" để nghị ghi rõ tên đơn vị giao dự toán kinh phí hoạt động cho đơn vị:

Không

Có

4.2 Đơn vị có giao dự toán kinh phí hoạt động cho đơn vị nào không?

Nếu chọn "Có" để nghị ghi rõ tên từ 1 đến 3 đơn vị được đơn vị giao dự toán kinh phí:

Không

Có

5. Đơn vị cấp trên quản lý trực tiếp

5.1 Mã đơn vị cấp trên: *

5.2 Tên đơn vị cấp trên:

6. Văn bản thành lập đơn vị

- Số văn bản: *

- Ngày ký văn bản: *

- Cơ quan ra văn bản: *

7. Địa điểm

Tỉnh / Thành phố: *

Quận / Huyện: *

Phường / Xã: *

Số nhà, đường phố:

Tập tin đính kèm *

Tập tin có định dạng PDF, DOC, DOCX, JPG, PNG, dung lượng nhỏ hơn 10MB mỗi tập tin

Tờ khai Mẫu số 01-MSNS-BTC

Choose File

No file selected

Quyết định thành lập đơn vị hoặc Tờ khai mẫu số 07-MSNS-BTC

Choose File

No file selected

Tệp tin khác

Choose File

No file selected

Gửi


Xoá trắng


In trang

Hình 12: Màn hình tờ khai Mẫu 01-MSNS-BTC

- **Bước 1:** Người sử dụng đăng nhập vào hệ thống và chọn mẫu Đăng ký mã số ĐVQHS dùng cho đơn vị dự toán, đơn vị sử dụng ngân sách Nhà nước.
- **Bước 2:** Nhập thông tin tờ khai (các trường thông tin có dấu * là bắt buộc nhập, các trường không có dấu * không bắt buộc nhập):
 - Cơ quan phê duyệt: bắt buộc lựa chọn trong combobox
 - Mã được cấp: mã sẽ tự sinh ra sau khi cơ quan phê duyệt tiếp nhận và phê duyệt hồ sơ.
 - Tên đơn vị: bắt buộc nhập
 - Loại đơn vị: bắt buộc lựa chọn trong combobox.
 - Mã chương ngân sách: bắt buộc lựa chọn trong combobox
 - Cấp dự toán: cho phép chọn từ cấp 1 đến cấp 4
 - Lựa chọn đơn vị được giao dự toán Có hay Không; Nếu có phải ghi rõ đơn vị được giao dự toán
 - Đơn vị cấp trên trực tiếp: bắt buộc nhập mã đơn vị cấp trên, sau khi nhập mã đúng tên đơn vị tự động hiển thị.
 - Văn bản quyết định thành lập đơn vị: nhập Số quyết định, ngày thành lập, cơ quan ra quyết định thành lập đơn vị.
 - Địa điểm: Tỉnh/thành phố, Quận/huyện, Phường/xã bắt buộc lựa chọn trong combobox, Số nhà/đường phố người sử dụng có thể nhập hoặc bỏ trống.
 - Tập đính kèm: NSD phải đính kèm 2 file có định dạng PDF, JPG, PNG có dung lượng nhỏ hơn 10M:
 - + Tờ khai Mẫu số 01-MSNS-BTC có chữ ký và dấu của lãnh đạo.
 - + Quyết định thành lập đơn vị hoặc Tờ khai mẫu số 07-MSNS-BTC
- **Bước 3:** NSD bấm nút Gửi, nếu thông tin hợp lệ hệ thống sẽ thực hiện lưu dữ liệu và hiển thị thông báo gửi hồ sơ thành công, nếu thông tin không hợp lệ hệ thống sẽ thông báo thông tin không hợp lệ.

3.2. Cập nhật thông tin đăng ký mã số ĐVQHNS dùng cho đơn vị dự toán, đơn vị sử dụng NSNN bị cơ quan quản lý từ chối

- **Bước 1:** NSD đăng nhập vào hệ thống.
- **Bước 2:** Trên màn hình Danh sách hồ sơ, NSD tìm hồ sơ có trạng thái **Hồ sơ bị từ chối** cần cập nhật thông tin, chọn biểu tượng  màn hình cập nhật thông tin hồ sơ hiển thị:



DỊCH VỤ CÔNG TRỰC TUYẾN

ĐĂNG KÝ MÃ SỐ ĐƠN VỊ CÓ QUAN HỆ VỚI NGÂN SÁCH

Trang chủ

Trình duyệt danh sách

Trình duyệt mã

Các mẫu đăng ký

Đăng ký mã số ĐVQHNS dùng cho đơn vị dự toán, đơn vị sử dụng ngân sách Nhà nước

Đăng ký mã số ĐVQHNS cho các đơn vị khác có quan hệ với ngân sách

Đăng ký mã số ĐVQHNS cho dự án đầu tư tại giai đoạn chuẩn bị đầu tư

Đăng ký mã số dự án đầu tư ở giai đoạn thực hiện đầu tư

Đăng ký thông tin chuyển giai đoạn dự án đầu tư

Đăng ký thay đổi thông tin về mã số đơn vị có quan hệ với ngân sách

Đăng ký mã số ĐVSDNS - Mẫu số 01-MSNS-BTC

Trạng thái hồ sơ:

Hồ sơ bị từ chối

Lý do từ chối:

Chỉnh sửa hồ sơ

Yêu cầu cập nhật lại hồ sơ sau đó gửi lại trong vòng 10 ngày làm việc kể từ ngày . Nếu hồ sơ không cập nhật đúng hạn sẽ bị tự động hủy!

Cơ quan phê duyệt cấp mã

Cơ quan phê duyệt:*

04 - Sở tài chính Cao Bằng

Mã được cấp

Mã được cấp:

X X X X X X X

Mã số đơn vị tự động phát sinh khi nhập đầy đủ thông tin chuyển tới cơ quan Tài chính

1.Thông tin đơn vị

Tên đơn vị:*

2612 - Form 1 - test file upload

2.Loại đơn vị

Loại hình đơn vị*

01 - Đơn vị sự nghiệp kinh tế

3. Chương ngân sách

Mã chương ngân sách:*

045 - Viện Hàn lâm khoa học xã hội Việt Nam

4. Cấp dự toán

Cấp dự toán:

Cấp I

4.1 Đơn vị có được đơn vị nào giao dự toán kinh phí hoạt động không?
Nếu chọn "Có" để ghi rõ tên đơn vị giao dự toán kinh phí hoạt động cho đơn vị:

Không

Có

4.2 Đơn vị có giao dự toán kinh phí hoạt động cho đơn vị nào không?
Nếu chọn "Có" để ghi rõ tên từ 1 đến 3 đơn vị được đơn vị giao dự toán kinh phí:

Không

Có

5. Đơn vị quản lý cấp trên trực tiếp

5.1 Mã đơn vị cấp trên:*

1050828

5.2 Tên đơn vị cấp trên:

Quận Ủn Kịn An

6. Văn bản thành lập đơn vị

Số văn bản: *

1212/QĐ/HĐBT

Ngày ký văn bản:*

01/12/2015

Cơ quan ra văn bản:*

Cơ Quan ra VB 111134234234

7. Địa điểm

Tỉnh / Thành phố:*

02 - Tỉnh Hà Giang

Quận / Huyện:*

026 - Huyện Đôn Vn

Phường / Xã:*

00715 - Xã Lung Cú

Số nhà, đường phố:

10 - Hàng Mã

Tập tin đính kèm *

Tập tin có định dạng PDF, JPG, PNG, dung lượng nhỏ hơn 10MB mỗi tập tin

Quyết định thành lập đơn vị

DVSDNS\fe58064983bd1a95b42958905d6bf5d\Upload_0\huong dan cai dat Lync 2013.docx

Tờ khai Mẫu số 01-MSNS-BTC

QXem

DVSDNS\fe58064983bd1a95b42958905d6bf5d\Upload_2\webbrowser.jpg

Tập tin khác

Lịch sử

Lịch sử thay đổi

Xem lịch sử thay đổi

Hình 11: Màn hình cập nhật tờ khai Mẫu 01-MSNS-BTC

- **Bước 3:** NSD xem lý do từ chối và cập nhật thông tin chính xác.

- **Bước 4:** Sau khi cập nhật đầy đủ thông tin, NSD bấm nút Gửi
 - Hệ thống kiểm tra rằng buộc dữ liệu các trường đã nhập, nếu dữ liệu cập nhật không hợp lệ thông báo lỗi cho người dùng, nếu dữ liệu cập nhật hợp lệ thực hiện lưu dữ liệu vào database và truyền dữ liệu hồ sơ qua Webservice, nếu quá trình truyền dữ liệu thành công, gửi thông báo chỉnh sửa hồ sơ thành công, nếu quá trình truyền dữ liệu thất bại, gửi thông báo chỉnh sửa hồ sơ thất bại.

3.3. Đăng ký mã số ĐVQHNS cho các đơn vị khác có quan hệ với ngân sách

Đăng ký mã số đơn vị có quan hệ với ngân sách - Mẫu số 01-MSNS-BTC

Cơ quan phê duyệt cấp mã

Cơ quan phê duyệt:*

Mã được cấp

Mã được cấp:

Mã số đơn vị tự động phát sinh khi nhập đầy đủ thông tin chuyển tới cơ quan Tài chính

1. Thông tin đơn vị

Tên đơn vị:*

2. Loại đơn vị

Loại hình đơn vị*

3. Chương ngân sách

Mã chương ngân sách:*

4. Cấp dự toán

Cấp dự toán:

4.1 Đơn vị có được đơn vị nào giao dự toán kinh phí hoạt động không? ☒ Không ☐ Có
 Nếu chọn "Có" để nghị ghi rõ tên đơn vị giao dự toán kinh phí hoạt động cho đơn vị:

4.2 Đơn vị có giao dự toán kinh phí hoạt động cho đơn vị nào không? ☒ Không ☐ Có
 Nếu chọn "Có" để nghị ghi rõ tên từ 1 đến 3 đơn vị được đơn vị giao dự toán kinh phí:

5. Đơn vị cấp trên quản lý trực tiếp

5.1 Mã đơn vị cấp trên:*

5.2 Tên đơn vị cấp trên:

6. Văn bản thành lập đơn vị

- Số văn bản:*

- Ngày ký văn bản:*

- Cơ quan ra văn bản:*

7. Địa điểm

Tỉnh / Thành phố:*

Quận / Huyện:*

Phường / Xã:*

Số nhà, đường phố:

Tập tin đính kèm *

Tập tin có định dạng PDF, DOC, DOCX, JPG, PNG, dung lượng nhỏ hơn 10MB mỗi tập tin

Tờ khai Mẫu số 01-MSNS-BTC

No file selected

Quyết định thành lập đơn vị hoặc Tờ khai mẫu số 07-MSNS-BTC

No file selected

Tập tin khác


No file selected


Hình 12: Màn hình tờ khai Mẫu 01-MSNS-BTC

- **Bước 1:** Người sử dụng đăng nhập vào hệ thống và chọn mẫu Đăng ký mã số ĐVQHNS cho các đơn vị khác có quan hệ với ngân sách.
- **Bước 2:** Nhập thông tin tờ khai (các trường thông tin có dấu * là bắt buộc nhập, các trường không có dấu * không bắt buộc nhập):

- Cơ quan phê duyệt: bắt buộc lựa chọn trong combobox
 - Mã được cấp: mã sẽ tự sinh ra sau khi cơ quan phê duyệt tiếp nhận và phê duyệt hồ sơ.
 - Tên đơn vị: bắt buộc nhập
 - Loại đơn vị: bắt buộc lựa chọn trong combobox.
 - Mã chương ngân sách: bắt buộc lựa chọn trong combobox.
 - Cấp dự toán: cho phép chọn từ cấp 1 đến cấp 4
 - Lựa chọn đơn vị được giao dự toán Có hay Không; Nếu có phải ghi rõ đơn vị được giao dự toán
 - Đơn vị cấp trên trực tiếp: bắt buộc nhập mã đơn vị cấp trên, sau khi nhập mã đúng tên đơn vị tự động hiển thị.
 - Văn bản quyết định thành lập đơn vị: nhập Số quyết định, ngày thành lập, cơ quan ra quyết định thành lập đơn vị.
 - Địa điểm: Tỉnh/thành phố, Quận/huyện, Phường/xã bắt buộc lựa chọn trong combobox, Số nhà/đường phố người sử dụng có thể nhập hoặc bỏ trống.
 - Tập đính kèm: NSD phải đính kèm 2 file có định dạng PDF, JPG, PNG có dung lượng nhỏ hơn 10M:
 - + Tờ khai Mẫu số 01-MSNS-BTC có chữ ký và dấu của lãnh đạo.
 - + Quyết định thành lập đơn vị hoặc Tờ khai mẫu số 07-MSNS-BTC
- **Bước 3:** NSD bấm nút Gửi, nếu thông tin hợp lệ hệ thống sẽ thực hiện lưu dữ liệu và hiển thị thông báo gửi hồ sơ thành công, nếu thông tin không hợp lệ hệ thống sẽ thông báo thông tin không hợp lệ.

3.4. Cập nhật tờ khai đăng ký mã số ĐVQHNS cho các đơn vị khác có quan hệ với ngân sách

- **Bước 1:** NSD đăng nhập vào hệ thống.
- **Bước 2:** Trên màn hình Danh sách hồ sơ, NSD tìm hồ sơ có trạng thái **Hồ sơ bị từ chối** cần cập nhật thông tin, chọn biểu tượng  màn hình cập nhật thông tin hồ sơ hiển thị:

**DỊCH VỤ CÔNG TRỰC TUYẾN**
ĐĂNG KÝ MÃ SỐ ĐƠN VỊ CÓ QUAN HỆ VỚI NGÂN SÁCH

Trang chủ

Tra cứu danh sách

Tra cứu mã

Các mẫu đăng ký

Đăng ký mã số ĐVQHNS đúng cho đơn vị dự toán, đơn vị sử dụng ngân sách Nhà nước

Đăng ký mã số ĐVQHNS cho các đơn vị khác có quan hệ với ngân sách

Đăng ký mã số ĐVQHNS cho dự án đầu tư tại giai đoạn chuẩn bị đầu tư

Đăng ký mã số dự án đầu tư ở giai đoạn thực hiện đầu tư

Đăng ký thông tin chuyển giai đoạn dự án đầu tư

Đăng ký thay đổi thông tin về mã số đơn vị có quan hệ với ngân sách

Đăng ký mã số ĐVSDNS - Mẫu số 01-MSNS-BTC

Trạng thái hồ sơ: **Hồ sơ bị từ chối**

⚠ Lý do từ chối:

Chỉnh sửa hồ sơ

Yêu cầu cập nhật lại hồ sơ sau đó gửi lại trong vòng 10 ngày làm việc kể từ ngày . Nếu hồ sơ không cập nhật đúng hạn sẽ bị tự động hủy!

Cơ quan phê duyệt cấp mã

Cơ quan phê duyệt: 04 - Sở tài chính Cao Bằng

Mã được cấp

Mã được cấp: X X X X X X X

Mã số đơn vị tự động phát sinh khi nhập đầy đủ thông tin chuyển tới cơ quan Tài chính

1. Thông tin đơn vị

Tên đơn vị: 2612 - Form 1 - test file upload

2. Loại đơn vị

Loại hình đơn vị: 01 - Đơn vị S/L nghiệp kinh tế

3. Chương ngân sách

Mã chương ngân sách: 045 - Viện Hàn lâm khoa học xã hội Việt Nam

4. Cấp dự toán

Cấp dự toán: Cấp 1

4.1 Đơn vị có được đơn vị nào giao dự toán kinh phí hoạt động không?
Nếu chọn "Có" đề nghị ghi rõ tên đơn vị giao dự toán kinh phí hoạt động cho đơn vị:

Không

Có

4.2 Đơn vị có giao dự toán kinh phí hoạt động cho đơn vị nào không?
Nếu chọn "Có" đề nghị ghi rõ tên từ 1 đến 3 đơn vị được đơn vị giao dự toán kinh phí:

Không

Có

5. Đơn vị quản lý cấp trên trực tiếp

5.1 Mã đơn vị cấp trên: 1050828

5.2 Tên đơn vị cấp trên: Quận Uông Kinh An

6. Văn bản thành lập đơn vị

- Số văn bản: 1212/QĐ/HĐBT

- Ngày ký văn bản: 01/12/2015

- Cơ quan ra văn bản: Cơ Quan ra VB 111134234234

7. Địa điểm

Tỉnh / Thành phố: 02 - Tỉnh Hà Giang

Quận / Huyện: 026 - Huyện Đông Văn

Phường / Xã: 00715 - Xã Lung Cú

Số nhà, đường phố: 10 - Hàng Mã

Tập tin đính kèm

Tập tin có định dạng PDF, JPG, PNG, dung lượng nhỏ hơn 10MB mỗi tập tin

Quyết định thành lập đơn vị

DVSDNS\fe58064983bd1a95b42958905d6bf5d\Upload_0\Huong dan cai dat Lync 2013.docx

Tờ khai Mẫu số 01-MSNS-BTC

QXem

DVSDNS\fe58064983bd1a95b42958905d6bf5d\Upload_2\webbrowser.jpg

Tập tin khác

Lịch sử

Lịch sử thay đổi Xem lịch sử thay đổi

Hình 13: Màn hình cập nhật tờ khai Mẫu 01-MSNS-BTC

- **Bước 3:** NSD xem lý do từ chối và cập nhật thông tin chính xác.
- **Bước 4:** Sau khi cập nhật đầy đủ thông tin, NSD bấm nút Gửi
 - Hệ thống kiểm tra rằng buộc dữ liệu các trường đã nhập, nếu dữ liệu cập nhật không hợp lệ thông báo lỗi cho người dùng, nếu dữ liệu cập nhật hợp lệ thực hiện lưu dữ liệu vào database và truyền dữ liệu hồ sơ qua Webservice, nếu quá trình truyền dữ liệu thành công, gửi thông báo chỉnh sửa hồ sơ thành công, nếu quá trình truyền dữ liệu thất bại, gửi thông báo chỉnh sửa hồ sơ thất bại.

3.5. Đăng ký mã số ĐVQHNS cho dự án đầu tư ở giai đoạn chuẩn bị đầu tư

Đăng ký mã số cho các Dự án Đầu tư giai đoạn chuẩn bị đầu tư - Mẫu số 02 - MSNS - BTC

Cơ quan phê duyệt cấp mã

Cơ quan phê duyệt:*

Mã dự án

Mã được cấp:

1. Tên dự án đầu tư:

Tên dự án:*

2. Dự án cấp trên (đối với tiểu dự án)

2.1 Mã dự án cấp trên:

2.2 Tên Dự án cấp trên:

3. Chủ đầu tư

3.1 Tên chủ đầu tư:

3.2 Mã số đơn vị có quan hệ với ngân sách:*

3.3 Địa chỉ chủ đầu tư:

- Tỉnh / Thành phố:

- Quận / Huyện:

- Phường / Xã:

- Số nhà, đường phố:

- Điện thoại(Cố định hoặc di động):

- Email:

4. Ban quản lý dự án (nếu có)

4.1 Tên ban quản lý dự án:

4.2 Mã số đơn vị có quan hệ với ngân sách:

4.3 Địa chỉ ban quản lý dự án:

- Tỉnh / Thành phố:

- Quận / Huyện:

- Phường / Xã:

- Số nhà, đường phố:

- Điện thoại:

- Email:

5. Cơ quan chủ quản cấp trên:

5.1 Tên cơ quan chủ quản cấp trên:

5.2 Mã số đơn vị có quan hệ với ngân sách:*

6. Quyết định hoặc văn bản thông báo phê duyệt chủ trương đầu tư dự án:

6.1 Cơ quan ra Quyết định/văn bản:*

6.2 Số Quyết định/văn bản:*

6.3 Ngày ra Quyết định/văn bản:*

6.4 Người ký Quyết định/văn bản:*

6.5 Tổng kinh phí chuẩn bị đầu tư(nếu có):

6.6 Nguồn vốn*

STT	Nguồn vốn	Tỉ lệ nguồn vốn(%)	
1	<input type="text" value="Lựa chọn"/>	<input type="text"/>	<input type="button" value="Thêm"/> <input type="button" value="Xoá"/>

Tổng cộng: 0%

Tập tin đính kèm *

Tập tin có định dạng PDF, DOC, DOCX, JPG, PNG, dung lượng nhỏ hơn 10MB mỗi tập tin

Tờ khai mẫu số 02-MSNS-BTC

No file selected

Quyết định hoặc Văn bản phê duyệt chủ trương đầu tư dự án

No file selected


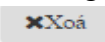
Tệp tin khác

No file selected

Hình 14: Màn hình nhập tờ khai Mẫu 02 MSNS-BTC

- **Bước 1:** NSD đăng nhập vào hệ thống và chọn mẫu Đăng ký mã số ĐVQHNS cho dự án đầu tư giai đoạn chuẩn bị đầu tư.
- **Bước 2:** NSD nhập thông tin tờ khai:

- Cơ quan phê duyệt: bắt buộc NSD lựa chọn trong combobox.
- Mã dự án: mã sẽ tự sinh ra sau khi cơ quan phê duyệt tiếp nhận và phê duyệt hồ sơ.
- Tên dự án: bắt buộc nhập tên.
- Dự án cấp trên (đối với tiểu dự án): NSD có thể nhập hoặc để trống
 - + Mã dự án cấp trên: NSD nhập mã dự án cấp trên
 - + Tên dự án cấp trên: tự động hiển thị khi nhập mã dự án cấp trên.
- Chủ đầu tư: NSD có thể nhập hoặc để trống (chủ đầu tư phải nằm trong danh sách đơn vị quan hệ ngân sách trong hệ thống):
 - + Tên chủ đầu tư: tự động hiển thị khi NSD nhập mã số đơn vị có quan hệ với ngân sách.
 - + Mã số đơn vị có quan hệ với ngân sách: NSD nhập đúng mã đơn vị có quan hệ với ngân sách
 - + Địa chỉ chủ đầu tư: tự động hiển thị khi NSD nhập mã số đơn vị có quan hệ với ngân sách.
 - Tỉnh / Thành phố: tự động hiển thị khi NSD nhập mã số đơn vị có quan hệ với ngân sách.
 - Quận / Huyện: tự động hiển thị khi NSD nhập mã số đơn vị có quan hệ với ngân sách.
 - Phường / Xã: tự động hiển thị khi NSD nhập mã số đơn vị có quan hệ với ngân sách.
 - Số nhà, đường phố: tự động hiển thị khi NSD nhập mã số đơn vị có quan hệ với ngân sách.
 - Điện thoại (cố định hoặc di động): tự động hiển thị khi NSD nhập mã số đơn vị có quan hệ với ngân sách.
 - Email: tự động hiển thị khi NSD nhập mã số đơn vị có quan hệ với ngân sách.
- Ban quản lý dự án (nếu có): NSD có thể nhập hoặc để trống (ban quản lý cũng phải là một ĐVQHNS đã tồn tại trong hệ thống).
 - + Tên ban quản lý dự án: tự động hiển thị khi NSD nhập mã số đơn vị có quan hệ với ngân sách.
 - + Mã số đơn vị có quan hệ với ngân sách: NSD nhập đúng mã đơn vị có quan hệ với ngân sách.
 - + Địa chỉ ban quản lý dự án: tự động hiển thị khi NSD nhập mã số đơn vị có quan hệ với ngân sách.
 - Tỉnh / Thành phố: tự động hiển thị khi NSD nhập mã số đơn vị có quan hệ với ngân sách.
 - Quận / Huyện: tự động hiển thị khi NSD nhập mã số đơn vị có quan hệ với ngân sách.
 - Phường / Xã: tự động hiển thị khi NSD nhập mã số đơn vị có quan hệ với ngân sách.
 - Số nhà, đường phố: tự động hiển thị khi NSD nhập mã số đơn vị có quan hệ với ngân sách.
 - Điện thoại (cố định hoặc di động): tự động hiển thị khi NSD nhập mã số đơn vị có quan hệ với ngân sách.

- Email: tự động hiển thị khi NSD nhập mã số đơn vị có quan hệ với ngân sách.
- Cơ quan chủ quản cấp trên: bắt buộc nhập (cơ quan chủ quản cấp trên cũng là một ĐVQHNS).
 - + Tên cơ quan chủ quản cấp trên: tự động hiển thị khi NSD nhập mã số đơn vị có quan hệ với ngân sách.
 - + Mã số đơn vị có quan hệ với ngân sách: NSD nhập đúng mã đơn vị có quan hệ với ngân sách.
- Quyết định hoặc văn bản thông báo phê duyệt chủ trương đầu tư dự án: bắt buộc nhập các thông tin sau:
 - + Cơ quan ra quyết định/văn bản:
 - + Số quyết định/văn bản
 - + Ngày quyết định/văn bản
 - + Người ký quyết định/văn bản
 - + Tổng kinh phí chuẩn bị đầu tư (nếu có)
 - + Nguồn vốn:
 - Nguồn vốn: NSD lựa chọn nguồn vốn trong combobox, nếu có nhiều nguồn vốn thì bấm nút  để thêm nguồn vốn, NSD có thể bấm nút  để xóa nguồn vốn nhập sai.
 - Tỷ lệ nguồn vốn: nhập tỷ lệ phần trăm (tổng các nguồn vốn phải đủ 100%)
- Tập đính kèm: NSD đính kèm ít nhất 2 file định dạng DPF, JPG, PNG dung lượng nhỏ hơn 10Mb
 - + Tờ khai mẫu số 02 MSNS – BTC: Tờ khai có chữ ký và dấu của lãnh đạo.
 - + Quyết định hoặc văn bản phê duyệt chủ trương đầu tư dự án.
 - + Tập tin khác.
- **Bước 3:** NSD bấm nút **Gửi**, nếu thông tin hợp lệ hệ thống sẽ thực hiện lưu dữ liệu và hiển thị thông báo gửi hồ sơ thành công, nếu thông tin không hợp lệ hệ thống sẽ thông báo thông tin không hợp lệ.

3.6. Cập nhật thông tin mã số ĐVQHNS dùng cho dự án đầu tư tại giai đoạn chuẩn bị đầu tư bị cơ quan quản lý từ chối

DỊCH VỤ CÔNG TRỰC TUYẾN

BẢNG KÝ MÃ SỐ ĐƠN VỊ CÓ QUAN HỆ VỚI NGÂN SÁCH

Xin chào, cmsuat1 | Đăng xuất
Thông tin người dùng

Trang chủ

Tra cứu danh sách

Tra cứu mã

Các mẫu đăng ký

Đăng ký mã số ĐVQHNS dùng cho đơn vị dự toán, đơn vị sử dụng ngân sách Nhà nước.

Đăng ký mã số ĐVQHNS cho các đơn vị khác có quan hệ với ngân sách

Đăng ký mã số ĐVQHNS cho dự án đầu tư tại giai đoạn chuẩn bị đầu tư

Đăng ký mã số dự án đầu tư ở giai đoạn thực hiện đầu tư

Đăng ký thông tin chuyển giao dự án đầu tư

Đăng ký thay đổi thông tin về mã số đơn vị có quan hệ với ngân sách

Đăng ký mã số cho các Dự án Đầu tư giai đoạn chuẩn bị đầu tư - Mẫu số 02 - MSNS - BTC

Cơ quan phê duyệt cấp mã

Mã được cấp:

1. Tên dự án đầu tư:

2. Dự án cấp trên (đối với tiểu dự án)

3. Chủ đầu tư

4. Ban quản lý dự án (nếu có)

5. Cơ quan chủ quản cấp trên:

6. Quyết định hoặc văn bản thống báo phê duyệt chủ trương đầu tư dự án:

Tập tin đính kèm *

Quyết định / Văn bản phê duyệt chủ trương đầu tư

Tờ khai Mẫu số 02-MSNS-BTC

Tập tin khác

Cơ quan phê duyệt: *

01 - Sở tài chính Hà Nội

Mã được cấp:

XXXXXXXXXX

1. Tên dự án đầu tư:

Tên dự án: *

2612-F2-test tu choi

2. Dự án cấp trên (đối với tiểu dự án)

2.1 Mã dự án cấp trên:

7000069

2.2 Tên Dự án cấp trên:

Dự án đầu tư xây dựng cơ bản

3. Chủ đầu tư

3.1 Tên chủ đầu tư:

Trung tâm nuoc sach va v sinh moi truong h

3.2 Mã số đơn vị có quan hệ với ngân sách: *

1050668

3.3 Địa chỉ chủ đầu tư:

- Tỉnh / Thành phố:

Tỉnh Thừa Thiên Huế

- Quận / Huyện:

Thành phố Huế

- Phường / Xã:

Phường Phú Nhuận

- Số nhà, đường phố:

Khu qui hoạch Nam Vi Duc

- Điện thoại(Cố định hoặc di động):

054 810416

- Email:

4. Ban quản lý dự án (nếu có)

4.1 Tên ban quản lý:

Ban QL dự án trung tâm phòng học vùng cả

4.2 Mã số đơn vị có quan hệ với ngân sách:

1050669

4.3 Địa chỉ ban quản lý dự án:

- Tỉnh / Thành phố:

Tỉnh Thừa Thiên Huế

- Quận / Huyện:

Thành phố Huế

- Phường / Xã:

Phường Phú Nhuận

- Số nhà, đường phố:

03 Lê Hùng Phong

- Điện thoại:

054 826126

- Email:

5. Cơ quan chủ quản cấp trên:

5.1 Tên cơ quan chủ quản cấp trên:

Trường TH Quang Trung xã Ea Kuang huyện Krông Pắc

5.2 Mã số đơn vị có quan hệ với ngân sách: *

1053366

6. Quyết định hoặc văn bản thống báo phê duyệt chủ trương đầu tư dự án:

6.1 Cơ quan ra Quyết định/văn bản: *

Cơ quan ra QĐ 201204

6.2 Số Quyết định/văn bản: *

11111

6.3 Ngày ra Quyết định/văn bản:

01/12/2015

6.4 Người ký Quyết định/văn bản:

Người ký 09

6.5 Tổng kinh phí chuẩn bị đầu tư(nếu có):

10.000.000.000

6.6 Nguồn vốn *

STT

Nguồn vốn

Tỉ lệ nguồn vốn(%)

+Thêm

1

01 - Nguồn vốn trong nước

100

Xóa

Tổng cộng: 100%

Tập tin đính kèm *

Tập tin có định dạng PDF, JPG, PNG, dung lượng nhỏ hơn 10MB mỗi tập tin

Chọn tệp Không có tệp nào được chọn

QXem

DA_CBDT\aebeffcd7d6d5be8683a3333925d79\Upload_4webbrowser.jpg

Tờ khai Mẫu số 02-MSNS-BTC

Chọn tệp Không có tệp nào được chọn


DA_CBDT\aebeffcd7d6d5be8683a3333925d79\Upload_4webdesign.doc

Tập tin khác


Chọn tệp Không có tệp nào được chọn

Gửi Xóa trắng

Hình 15: Màn hình cập nhật tờ khai mẫu số 02 MSNS-BTC

- **Bước 1:** NSD đăng nhập vào hệ thống.
- **Bước 2:** Trên màn hình Danh sách hồ sơ, NSD tìm hồ sơ có trạng thái **Hồ sơ bị từ chối** cần cập nhật thông tin, chọn biểu tượng  màn hình cập nhật thông tin hồ sơ hiển thị
- **Bước 3:** NSD xem lý do từ chối và cập nhật thông tin chính xác.
- **Bước 4:** Sau khi cập nhật đầy đủ thông tin, NSD bấm nút **Gửi**

- **Bước 1**: NSD đăng nhập vào hệ thống.

- **Bước 2:** Trên màn hình Danh sách hồ sơ, NSD tìm hồ sơ có trạng thái **Hồ sơ bị từ chối** cần cập nhật thông tin, chọn biểu tượng  màn hình cập nhật thông tin hồ sơ hiển thị

- **Bước 3:** NSD xem lý do từ chối và cập nhật thông tin chính xác.

- **Bước 4:** Sau khi cập nhật đầy đủ thông tin, NSD bấm nút **Gửi**

- Hệ thống kiểm tra rằng buộc dữ liệu các trường đã nhập, nếu dữ liệu cập nhật không hợp lệ thông báo lỗi cho người dùng, nếu dữ liệu cập nhật hợp lệ thực hiện lưu dữ liệu vào database và truyền dữ liệu hồ sơ qua Webservice, nếu quá trình truyền dữ liệu thành công, gửi thông báo chỉnh sửa hồ sơ thành công, nếu quá trình truyền dữ liệu thất bại, gửi thông báo chỉnh sửa hồ sơ thất bại.

3.7. Đăng ký mã số dự án đầu tư ở giai đoạn thực hiện đầu tư

DỊCH VỤ CÔNG TRỰC TUYẾN
ĐĂNG KÝ MÃ SỐ ĐƠN VỊ CÓ QUAN HỆ VỚI NGÂN SÁCH

Xin chào, cmsuat1 | Đăng xuất
Thông tin người dùng

Trang chủ

Tra cứu danh sách

Tra cứu mã

Các mẫu đăng ký

Đăng ký mã số ĐVQHNS đóng cho đơn vị dự toán, đơn vị sử dụng ngân sách Nhà nước

Đăng ký mã số ĐVQHNS cho các đơn vị khác có quan hệ với ngân sách

Đăng ký mã số ĐVQHNS cho dự án đầu tư tại giai đoạn chuẩn bị đầu tư

Đăng ký mã số dự án đầu tư ở giai đoạn thực hiện đầu tư

Đăng ký thông tin chuyển giai đoạn dự án đầu tư

Đăng ký thay đổi thông tin về mã số đơn vị có quan hệ với ngân sách

Đăng ký mã số cho các Dự án Đầu tư giai đoạn thực hiện đầu tư - Mẫu số 03-MSNS-BTC

Cơ quan phê duyệt cấp mã:

Mã dự án:

1. Tên dự án đầu tư

Tên dự án đầu tư:

2. Nhóm dự án đầu tư

Nhóm dự án đầu tư:

3. Hình thức dự án

Hình thức dự án:

4. Hình thức quản lý thực hiện dự án

Hình thức quản lý thực hiện dự án:

5. Dự án cấp trên (đối với tiểu dự án)

5.1 Mã dự án cấp trên:

5.2 Tên dự án cấp trên:

6. Chủ đầu tư

6.1 Tên chủ đầu tư:

6.2 Mã số đơn vị có quan hệ với ngân sách:

6.3 Địa chỉ chủ đầu tư:

- Tỉnh, Thành phố:

- Quận, Huyện:

- Xã, Phường:

- Số nhà, đường phố:

- Điện thoại:

- Email:

7. Ban quản lý dự án (nếu có)

7.1 Tên Ban Quản lý dự án:

7.2 Mã số đơn vị có quan hệ với ngân sách:

7.3 Địa chỉ Ban quản lý dự án:

- Tỉnh, Thành phố:

- Quận, Huyện:

- Xã, Phường:

- Số nhà, đường phố:

- Điện thoại:

- Email:

8. Cơ quan chủ quản cấp trên:

8.1 Tên cơ quan chủ quản cấp trên:

8.2 Mã số đơn vị có quan hệ với ngân sách:

9. Quyết định đầu tư

9.1 Cơ quan ra quyết định:

9.2 Số quyết định:

9.3 Ngày quyết định:

9.4 Người ký quyết định:

9.5 Thời gian bắt đầu thực hiện được duyệt:

9.6 Thời gian hoàn thành dự án được duyệt:

9.7 Tổng mục đầu tư:

STT	Mã CP	Số tiền(VND)	
1	<input type="text" value="Lựa chọn"/>	<input type="text"/>	<input type="button" value="Thêm"/> <input type="button" value="Xóa"/>
		Tổng cộng:	0

9.8 Nguồn vốn đầu tư:

STT	Tên nguồn vốn	Tỷ lệ nguồn vốn(%)	
1	<input type="text" value="Lựa chọn"/>	<input type="text"/>	<input type="button" value="Thêm"/> <input type="button" value="Xóa"/>
		Tổng cộng:	0%

9.9 Địa điểm thực hiện dự án:

STT	Quốc gia	Tỉnh, thành phố	Quận, huyện	Xã, phường	Địa chỉ	
1	<input type="text" value="VN - Việt Nam"/>	<input type="text" value="Lựa chọn"/>	<input type="text" value="Lựa chọn"/>	<input type="text" value="Lựa chọn"/>	<input type="text"/>	<input type="button" value="Thêm"/> <input type="button" value="Xóa"/>

9.10 Ngành kinh tế (nếu có):

Ngành kinh tế:

STT	Tên ngành kinh tế	
1	<input type="text" value="Lựa chọn"/>	<input type="button" value="Thêm"/> <input type="button" value="Xóa"/>

Tập tin đính kèm:

Tập tin có định dạng PDF, JPG, PNG, dung lượng nhỏ hơn 10MB mỗi tập tin

Quyết định đầu tư dự án/Quyết định phê duyệt báo cáo kinh tế kỹ thuật (nếu có)

Không có tệp nào được chọn

Tờ khai Mẫu số 03-MSNS-BTC

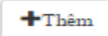
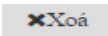
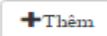
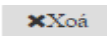
Không có tệp nào được chọn

Các quyết định điều chỉnh dự án (nếu có)

Không có tệp nào được chọn

Hình 16: Màn hình nhập tờ khai Mẫu 03 MSNS-BTC

- **Bước 1:** NSD đăng nhập vào hệ thống và chọn mẫu Đăng ký mã số ĐVQHNS cho dự án đầu tư giai đoạn chuẩn bị đầu tư.
- **Bước 2:** NSD nhập thông tin tờ khai:
 - Cơ quan phê duyệt: bắt buộc lựa chọn trong combobox
 - Mã dự án: mã sẽ tự sinh ra sau khi cơ quan phê duyệt tiếp nhận và phê duyệt hồ sơ.
 - Tên dự án đầu tư: bắt buộc nhập
 - Nhóm DA đầu tư: Chọn trong danh mục nhóm dự án
 - HTDA đầu tư: hình thức dự án chọn trong danh mục hình thức dự án
 - HTQLDA: Hình thức quản lý dự án chọn trong danh mục hình thức quản lý dự án
 - Dự án CT: dự án cấp trên, nếu dự án là tiểu dự án được tách ra từ dự án lớn thì phải nhập dự án cấp trên; dự án cấp trên là các dự án đã có trong hệ thống, NSD nhập mã dự án cấp trên, tên dự án cấp trên sẽ tự động hiển thị theo mã.
 - Thông tin chủ đầu tư: bắt buộc nhập (chủ đầu tư phải nằm trong danh sách đơn vị quan hệ ngân sách trong hệ thống)
 - + Tên chủ đầu tư: tự động hiển thị khi NSD nhập mã số đơn vị có quan hệ với ngân sách.
 - + Mã số đơn vị có quan hệ với ngân sách: NSD nhập đúng mã đơn vị có quan hệ với ngân sách
 - + Địa chỉ chủ đầu tư: tự động hiển thị khi NSD nhập mã số đơn vị có quan hệ với ngân sách.
 - Tỉnh / Thành phố: tự động hiển thị khi NSD nhập mã số đơn vị có quan hệ với ngân sách.
 - Quận / Huyện: tự động hiển thị khi NSD nhập mã số đơn vị có quan hệ với ngân sách.
 - Phường / Xã: tự động hiển thị khi NSD nhập mã số đơn vị có quan hệ với ngân sách.
 - Số nhà, đường phố: tự động hiển thị khi NSD nhập mã số đơn vị có quan hệ với ngân sách.
 - Điện thoại (cố định hoặc di động): tự động hiển thị khi NSD nhập mã số đơn vị có quan hệ với ngân sách.
 - Email: tự động hiển thị khi NSD nhập mã số đơn vị có quan hệ với ngân sách.
 - Ban quản lý dự án (nếu có): NSD có thể nhập hoặc để trống (ban quản lý cũng phải là một ĐVQHNS đã tồn tại trong hệ thống).
 - + Tên ban quản lý dự án: tự động hiển thị khi NSD nhập mã số đơn vị có quan hệ với ngân sách.
 - + Mã số đơn vị có quan hệ với ngân sách: NSD nhập đúng mã đơn vị có quan hệ với ngân sách.
 - + Địa chỉ ban quản lý dự án: tự động hiển thị khi NSD nhập mã số đơn vị có quan hệ với ngân sách.
 - Tỉnh / Thành phố: tự động hiển thị khi NSD nhập mã số đơn vị có quan hệ với ngân sách.

- Quận / Huyện: tự động hiển thị khi NSD nhập mã số đơn vị có quan hệ với ngân sách.
- Phường / Xã: tự động hiển thị khi NSD nhập mã số đơn vị có quan hệ với ngân sách.
- Số nhà, đường phố: tự động hiển thị khi NSD nhập mã số đơn vị có quan hệ với ngân sách.
- Điện thoại (cố định hoặc di động): tự động hiển thị khi NSD nhập mã số đơn vị có quan hệ với ngân sách.
- Email: tự động hiển thị khi NSD nhập mã số đơn vị có quan hệ với ngân sách.
- Cơ quan chủ quản cấp trên: bắt buộc nhập (cơ quan chủ quản cấp trên cũng là một ĐVQHNS).
 - + Tên cơ quan chủ quản cấp trên: tự động hiển thị khi NSD nhập mã số đơn vị có quan hệ với ngân sách.
 - + Mã số đơn vị có quan hệ với ngân sách: NSD nhập đúng mã đơn vị có quan hệ với ngân sách.
- Quyết đầu tư: bắt buộc nhập các thông tin sau:
 - + Cơ quan ra quyết định/văn bản:
 - + Số quyết định/văn bản
 - + Ngày quyết định/văn bản
 - + Người ký quyết định/văn bản
 - + Thời gian bắt đầu thực hiện dự án được duyệt
 - + Thời gian hoàn thành dự án được duyệt
 - + Tổng mức đầu tư
 - Mã chi Phí: NSD lựa chọn trong combobox, nếu có nhiều chi phí thì bấm nút  để thêm chi phí, NSD có thể bấm nút  để xóa chi phí nhập sai.
 - Số tiền: NSD nhập số tiền bằng VNĐ.
 - + Nguồn vốn:
 - Nguồn vốn: NSD lựa chọn nguồn vốn trong combobox, nếu có nhiều nguồn vốn thì bấm nút  để thêm nguồn vốn, NSD có thể bấm nút  để xóa nguồn vốn nhập sai.
 - Tỷ lệ nguồn vốn: nhập tỷ lệ phần trăm (tổng các nguồn vốn phải đủ 100%)
 - + Địa điểm thực hiện dự án: Bắt buộc nhập các thông tin sau
 - Quốc gia: mặc định là Việt Nam, NSD có thể lựa chọn quốc gia khác.
 - Tỉnh / Thành phố: lựa chọn trong combobox
 - Quận / Huyện: Lựa chọn trong combobox
 - Xã / Phường: Lựa chọn trong combobox
 - Địa chỉ: NSD gõ số nhà đường phố hoặc tổ
 - + Ngành kinh tế (nếu có): NSD có thể nhập hoặc không, tên ngành kinh tế lựa chọn trong combobox

- Tập đính kèm: NSD đính kèm ít nhất 2 file định dạng DPF, JPG, PNG dung lượng nhỏ hơn 10Mb
 - + Tờ khai mẫu số 03 MSNS – BTC: Tờ khai có chữ ký và dấu của lãnh đạo.
 - + Quyết định đầu tư dự án quyết định phê duyệt báo cáo kinh tế kỹ thuật (nếu có) hoặc Các quyết định điều chỉnh dự án (nếu có).
 - + Tập tin khác.
- **Bước 3:** NSD bấm nút **Gửi**, nếu thông tin hợp lệ hệ thống sẽ thực hiện lưu dữ liệu và hiển thị thông báo gửi hồ sơ thành công, nếu thông tin không hợp lệ hệ thống sẽ thông báo thông tin không hợp lệ.

Ghi chú:

- Ngày thành lập, ngày quyết định phải nhỏ hơn hoặc bằng ngày hiện tại.

3.8. Cập nhật hồ sơ đăng ký mã số ĐVQHNS cho dự án đầu tư ở giai đoạn thực hiện đầu tư bị từ chối

DỊCH VỤ CÔNG TRỰC TUYẾN

ĐĂNG KÝ MÃ SỐ ĐƠN VỊ CỎ QUAN HỆ VỚI NGÂN SÁCH

Trang chủ

Tra cứu danh sách

Tra cứu mã

Các mẫu đăng ký

Đăng ký mã số DVQHNS dùng cho đơn vị dự toán, đơn vị sử dụng ngân sách Nhà nước

Đăng ký mã số DVQHNS cho các đơn vị khác có quan hệ với ngân sách

Đăng ký mã số DVQHNS cho dự án đầu tư tại giai đoạn chuẩn bị đầu tư

Đăng ký mã số dự án đầu tư ở giai đoạn thực hiện đầu tư

Đăng ký thông tin chuyển giao đơn vị đầu tư

Đăng ký thay đổi thông tin về mã số đơn vị có quan hệ với ngân sách

Đăng ký mã số cho các Dự án Đầu tư giai đoạn thực hiện đầu tư - Mẫu số 03-MSNS-BTC

Cơ quan phê duyệt cấp mã

Cơ quan phê duyệt:

Lựa chọn

Mã dự án

Mã được cấp:XXXXXXXXXX

Tên dự án đầu tư

Tên dự án đầu tư:

Nhóm dự án đầu tư

Nhóm dự án đầu tư:

Lựa chọn

Hình thức dự án

Hình thức dự án:

Lựa chọn

Hình thức quản lý thực hiện dự án

Hình thức quản lý thực hiện dự án:

Lựa chọn

Dự án cấp trên (đối với tiêu dự án)

5.1 Mã dự án cấp trên:

5.2 Tên dự án cấp trên:

6. Chủ đầu tư

6.1 Tên chủ đầu tư:

6.2 Mã số đơn vị có quan hệ với ngân sách:*

6.3 Địa chỉ chủ đầu tư:

- Tỉnh, Thành phố:

- Quận, Huyện:

- Xã, Phường:

- Số nhà, đường phố:

- Điện thoại:

- Email:

7. Ban quản lý dự án (nếu có)

7.1 Tên Ban Quản lý dự án:

7.2 Mã số đơn vị có quan hệ với ngân sách:

7.3 Địa chỉ Ban quản lý dự án:

- Tỉnh, thành phố:

- Quận, huyện:

- Xã, phường:

- Số nhà, đường phố:

- Điện thoại:

- Email:

8. Cơ quan chủ quản cấp trên:

8.1 Tên cơ quan chủ quản cấp trên:

8.2 Mã số đơn vị có quan hệ với ngân sách:*

9. Quyết định đầu tư

9.1 Cơ quan ra quyết định:*

9.2 Số quyết định: *

9.3 Ngày quyết định: *

9.4 Người ký quyết định: *

9.5 Thời gian bắt đầu thực hiện được duyệt: *

9.6 Thời gian hoàn thành dự án được duyệt: *

9.7 Tổng mức đầu tư: *

STT

Mã CP

Số tiền(VND)

+Thêm

1

Lựa chọn

Xoá

Tổng cộng: 0

9.8 Nguồn vốn đầu tư:*

STT

Tên nguồn vốn

Tỷ lệ nguồn vốn(%)

+Thêm

1

Lựa chọn

Xoá

Tổng cộng: 0%

9.9 Địa điểm thực hiện dự án:*

STT

Quốc gia

Tỉnh, thành phố

Quận, huyện

Xã, phường

Địa chỉ

+Thêm

1

VN - Việt Nam

Lựa chọn

Lựa chọn

Lựa chọn

Xoá

9.10 Ngành kinh tế (nếu có):

Ngành kinh tế:

STT

Tên ngành kinh tế

+Thêm

1

Lựa chọn

Xoá

Tập tin đính kèm *

Tập tin có định dạng PDF, JPG, PNG, dung lượng nhỏ hơn 10MB mỗi tập tin

Quyết định đầu tư dự án/Quyết định phê duyệt báo cáo kinh tế kỹ thuật (nếu có)

Chọn tệpKhông có tệp nào được chọn

Tờ khai Mẫu số 03-MSNS-BTC

Chọn tệpKhông có tệp nào được chọn

Các quyết định điều chỉnh dự án (nếu có)

Chọn tệpKhông có tệp nào được chọn

Gửi

Xoá trắng


Pin trang

Xin chào, cmsuat1

Đăng xuất

Thông tin người dùng

Hình 17: Màn hình Cập nhật tờ khai Mẫu 03-MSNS-BTC

- **Bước 1:** NSD đăng nhập vào hệ thống.
- **Bước 2:** Trên màn hình Danh sách hồ sơ, NSD tìm kiếm hồ sơ **DATHDT** có trạng thái **Hồ sơ bị từ chối** cần cập nhật thông tin, chọn biểu tượng  màn hình cập nhật thông tin hồ sơ hiển thị

- **Bước 3:** NSD xem lý do từ chối và cập nhật thông tin chính xác.
- **Bước 4:** Sau khi cập nhật đầy đủ thông tin, NSD bấm nút **Gửi**
 - Hệ thống kiểm tra rằng buộc dữ liệu các trường đã nhập, nếu dữ liệu cập nhật không hợp lệ thông báo lỗi cho người dùng, nếu dữ liệu cập nhật hợp lệ thực hiện lưu dữ liệu vào database và truyền dữ liệu hồ sơ qua Webservice, nếu quá trình truyền dữ liệu thành công, gửi thông báo chỉnh sửa hồ sơ thành công, nếu quá trình truyền dữ liệu thất bại, gửi thông báo chỉnh sửa hồ sơ thất bại.

3.9. Đăng ký thông tin chuyển giai đoạn dự án đầu tư

DIỆCH VỤ CÔNG TRỰC TUYẾN
ĐĂNG KÝ MÃ SỐ ĐƠN VỊ CÓ QUAN HỆ VỚI NGÂN SÁCH

[Đăng ký](#)
[Đăng nhập](#)

[Trang chủ](#)

[Các mẫu đăng ký](#)

[Đăng ký mã số ĐVQHNS dùng cho đơn vị dự toán, đơn vị sử dụng ngân sách Nhà nước](#)

[Đăng ký mã số ĐVQHNS cho các đơn vị khác có quan hệ với ngân sách](#)

[Đăng ký mã số ĐVQHNS cho dự án đầu tư tại giai đoạn chuẩn bị đầu tư](#)

[Đăng ký mã số ĐVQHNS cho các dự án đầu tư tại giai đoạn thực hiện dự án](#)

[Đăng ký thông tin chuyển giai đoạn dự án đầu tư](#)

[Đăng ký thay đổi thông tin về mã số đơn vị có quan hệ với ngân sách](#)

[Đăng ký mã số ĐVQHNS cho các đơn vị khác có quan hệ với ngân sách](#)

[Đăng ký mã số ĐVQHNS cho dự án đầu tư tại giai đoạn chuẩn bị đầu tư](#)

[Đăng ký mã số ĐVQHNS cho các dự án đầu tư tại giai đoạn thực hiện dự án](#)

[Đăng ký thông tin chuyển giai đoạn dự án đầu tư](#)

[Đăng ký thay đổi thông tin về mã số đơn vị có quan hệ với ngân sách](#)

[các đơn vị khác có quan hệ với ngân sách](#)

[Đăng ký mã số ĐVQHNS cho dự án đầu tư tại giai đoạn chuẩn bị đầu tư](#)

[Đăng ký mã số ĐVQHNS cho các dự án đầu tư tại giai đoạn thực hiện dự án](#)

[Đăng ký thông tin chuyển giai đoạn dự án đầu tư](#)

[Đăng ký thay đổi thông tin về mã số đơn vị có quan hệ với ngân sách](#)

Thông báo chuyển giai đoạn đầu tư - Mẫu số 04-MSNS-BTC

Mã Dự Án Chuẩn Bị Đầu Tư

Mã được cấp: *

Tên Dự Án:

Địa Chỉ Chủ Đầu Tư:

1. Nhóm dự án đầu tư

Nhóm dự án đầu tư: *

2. Hình thức dự án

Hình thức dự án: *

3. Hình thức quản lý thực hiện dự án

Hình thức quản lý thực hiện dự án: *

4. Quyết định đầu tư

4.1 Số quyết định: *

4.2 Cơ quan ra quyết định: *

4.3 Ngày quyết định:

4.4 Người ký quyết định:

4.5 Thời gian bắt đầu thực hiện:

4.6 Thời gian hoàn thành dự án:

4.7 Tổng mức đầu tư xây dựng công trình *

STT	Mã CP	Số tiền(VND)	
1	<input type="text" value="Lựa chọn"/>	<input type="text"/>	<div style="display: flex; align-items: center;"> <div style="border: 1px solid #ccc; padding: 2px 5px;">+</div> <div style="border: 1px solid #ccc; padding: 2px 5px;">Thêm</div> </div>
			<div style="display: flex; align-items: center;"> <div style="border: 1px solid #ccc; padding: 2px 5px;">X</div> <div style="border: 1px solid #ccc; padding: 2px 5px;">Xoá</div> </div>

4.8 Nguồn vốn đầu tư

STT	Tên nguồn vốn	Tỷ lệ(%)	
1	<input type="text" value="Lựa chọn"/>	<input type="text"/>	<div style="display: flex; align-items: center;"> <div style="border: 1px solid #ccc; padding: 2px 5px;">+</div> <div style="border: 1px solid #ccc; padding: 2px 5px;">Thêm</div> </div>
			<div style="display: flex; align-items: center;"> <div style="border: 1px solid #ccc; padding: 2px 5px;">X</div> <div style="border: 1px solid #ccc; padding: 2px 5px;">Xoá</div> </div>

Tổng cộng: 0%

4.9 Địa điểm thực hiện dự án *

STT	Quốc gia	Tỉnh	Huyện	Xã	Địa chỉ	
1	<input type="text" value="VN - Việt Nam"/>	<input type="text" value="Lựa chọn"/>	<input type="text" value="Lựa chọn"/>	<input type="text" value="Lựa chọn"/>	<input type="text"/>	<div style="display: flex; align-items: center;"> <div style="border: 1px solid #ccc; padding: 2px 5px;">+</div> <div style="border: 1px solid #ccc; padding: 2px 5px;">Thêm</div> </div>
						<div style="display: flex; align-items: center;"> <div style="border: 1px solid #ccc; padding: 2px 5px;">X</div> <div style="border: 1px solid #ccc; padding: 2px 5px;">Xoá</div> </div>

Tập tin đính kèm *

Tập tin có định dạng PDF, JPG, PNG, dung lượng nhỏ hơn 10MB mỗi tập tin

Tờ khai Mẫu số 04-MSNS-BTC

Chọn tệp

Không có tệp nào được chọn

Quyết định đầu tư dự án hoặc Quyết định phê duyệt báo cáo kinh tế - kỹ thuật hoặc Các quyết định điều chỉnh dự án (nếu có)

Chọn tệp

Không có tệp nào được chọn

Tệp tin khác

Chọn tệp


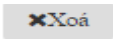

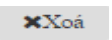
Không có tệp nào được chọn

Gửi

Xoá trắng

In trang

Hình 18: Màn hình tờ khai Mẫu 04 MSNS-BTC

- **Bước 1:** NSD đăng nhập vào hệ thống và chọn chức năng Đăng ký thông tin chuyển giao đoạn dự án đầu tư.
- **Bước 2:** Nhập thông tin tờ khai:
 - Mã dự án chuẩn bị đầu tư: bắt buộc nhập
 - + Mã được cấp: NSD nhập thông tin mã đã được cấp
 - + Tên dự án: tự động hiển thị khi NSD nhập đúng thông tin mã dự án.
 - + Địa chỉ chủ đầu tư: tự động hiển thị khi NSD nhập đúng thông tin mã dự án.
 - Nhóm DA đầu tư: Chọn trong danh mục nhóm dự án
 - HTDA đầu tư: hình thức dự án chọn trong danh mục hình thức dự án
 - HTQLDA: Hình thức quản lý dự án chọn trong danh mục hình thức quản lý dự án
 - Quyết đầu tư: bắt buộc nhập các thông tin sau:
 - + Số quyết định
 - + Cơ quan ra quyết định
 - + Ngày quyết định
 - + Người ký quyết định
 - + Thời gian bắt đầu thực hiện
 - + Thời gian hoàn thành dự án
 - + Tổng mức đầu tư xây dựng công trình
 - Mã chi Phí: NSD lựa chọn trong combobox, nếu có nhiều chi phí thì bấm nút  để thêm chi phí, NSD có thể bấm nút  để xóa chi phí nhập sai.
 - Số tiền: NSD nhập số tiền bằng VNĐ.
 - + Nguồn vốn:
 - Nguồn vốn: NSD lựa chọn nguồn vốn trong combobox, nếu có nhiều nguồn vốn thì bấm nút  để thêm nguồn vốn, NSD có thể bấm nút  để xóa nguồn vốn nhập sai.
 - Tỷ lệ nguồn vốn: nhập tỷ lệ phần trăm (tổng các nguồn vốn phải đủ 100%)
 - + Địa điểm thực hiện dự án: Bắt buộc nhập các thông tin sau
 - Quốc gia: mặc định là Việt Nam, NSD có thể lựa chọn quốc gia khác.
 - Tỉnh / Thành phố: lựa chọn trong combobox
 - Quận / Huyện: Lựa chọn trong combobox
 - Xã / Phường: Lựa chọn trong combobox
 - Địa chỉ: NSD gõ số nhà đường phố hoặc tổ
 - + Ngành kinh tế (nếu có): NSD có thể nhập hoặc không, tên ngành kinh tế lựa chọn trong combobox
 - Tệp đính kèm: NSD đính kèm ít nhất 2 file định dạng DPF, JPG, PNG dung lượng nhỏ hơn 10Mb
 - + Tờ khai mẫu số 04 MSNS – BTC: Tờ khai có chữ ký và dấu của lãnh đạo.

- + Quyết định đầu tư dự án quyết định phê duyệt báo cáo kinh tế kỹ thuật (nếu có) hoặc Các quyết định điều chỉnh dự án (nếu có).
- + Tập tin khác.

- **Bước 3:** NSD bấm nút **Gửi**, nếu thông tin hợp lệ hệ thống sẽ thực hiện lưu dữ liệu và hiển thị thông báo gửi hồ sơ thành công, nếu thông tin không hợp lệ hệ thống sẽ thông báo thông tin không hợp lệ.

3.10. Cập nhật thông tin chuyển giai đoạn dự án đầu tư

DỊCH VỤ CÔNG TRỰC TUYẾN
ĐĂNG KÝ MÃ SỐ ĐƠN VỊ CÓ QUAN HỆ VỚI NGÂN SÁCH

Đăng ký Đăng nhập

Thông báo chuyển giai đoạn đầu tư - Mẫu số 04-MSNS-BTC

Mã Dự Án Chuẩn Bị Đầu Tư

Mã được cấp: *

Tên Dự Án:

Địa Chỉ Chủ Đầu Tư:

1. Nhóm dự án đầu tư

Nhóm dự án đầu tư: *

2. Hình thức dự án

Hình thức dự án: *

3. Hình thức quản lý thực hiện dự án

Hình thức quản lý thực hiện dự án: *

4. Quyết định đầu tư

4.1 Số quyết định: *

4.2 Cơ quan ra quyết định: *

4.3 Ngày quyết định:

4.4 Người ký quyết định:

4.5 Thời gian bắt đầu thực hiện:

4.6 Thời gian hoàn thành dự án:

4.7 Tổng mức đầu tư xây dựng công trình *

STT	Mã CP	Số tiền(VND)	
1	<input type="text" value="Lựa chọn"/>	<input type="text"/>	<input type="button" value="+Thêm"/> <input type="button" value="Xóa"/>

4.8 Nguồn vốn đầu tư

STT	Tên nguồn vốn	Tỷ lệ(%)	
1	<input type="text" value="Lựa chọn"/>	<input type="text"/>	<input type="button" value="+Thêm"/> <input type="button" value="Xóa"/>

Tổng cộng: 0%

4.9 Địa điểm thực hiện dự án *

STT	Quốc gia	Tỉnh	Huyện	Xã	Địa chỉ	
1	<input type="text" value="VN - Việt Nam"/>	<input type="text" value="Lựa chọn"/>	<input type="text" value="Lựa chọn"/>	<input type="text" value="Lựa chọn"/>	<input type="text"/>	<input type="button" value="+Thêm"/> <input type="button" value="Xóa"/>

Tập tin đính kèm *

Tập tin có định dạng PDF, JPG, PNG, dung lượng nhỏ hơn 10MB mỗi tập tin

Tờ khai Mẫu số 04-MSNS-BTC

Không có tệp nào được chọn

Quyết định đầu tư dự án hoặc Quyết định phê duyệt báo cáo kinh tế - kỹ thuật hoặc Các quyết định điều chỉnh dự án (nếu có)

Không có tệp nào được chọn

Tập tin khác

Không có tệp nào được chọn

Trang chủ

Các mẫu đăng ký

Đăng ký mã số ĐVQHNS dùng cho đơn vị dự toán, đơn vị sử dụng ngân sách Nhà nước

Đăng ký mã số ĐVQHNS cho các đơn vị khác có quan hệ với ngân sách

Đăng ký mã số ĐVQHNS cho dự án đầu tư tại giai đoạn chuẩn bị đầu tư

Đăng ký mã số ĐVQHNS cho các dự án đầu tư tại giai đoạn thực hiện dự án

Đăng ký thông tin chuyển giai đoạn dự án đầu tư

Đăng ký thay đổi thông tin về mã số đơn vị có quan hệ với ngân sách

Đăng ký mã số ĐVQHNS cho các đơn vị khác có quan hệ với ngân sách

Đăng ký mã số ĐVQHNS cho dự án đầu tư tại giai đoạn chuẩn bị đầu tư

Đăng ký mã số ĐVQHNS cho các dự án đầu tư tại giai đoạn thực hiện dự án

Đăng ký thông tin chuyển giai đoạn dự án đầu tư

Đăng ký thay đổi thông tin về mã số đơn vị có quan hệ với ngân sách

Đăng ký mã số ĐVQHNS cho các đơn vị khác có quan hệ với ngân sách

Đăng ký mã số ĐVQHNS cho dự án đầu tư tại giai đoạn chuẩn bị đầu tư


Đăng ký mã số ĐVQHNS cho các dự án đầu tư tại giai đoạn thực hiện dự án

Đăng ký thông tin chuyển giai đoạn dự án đầu tư

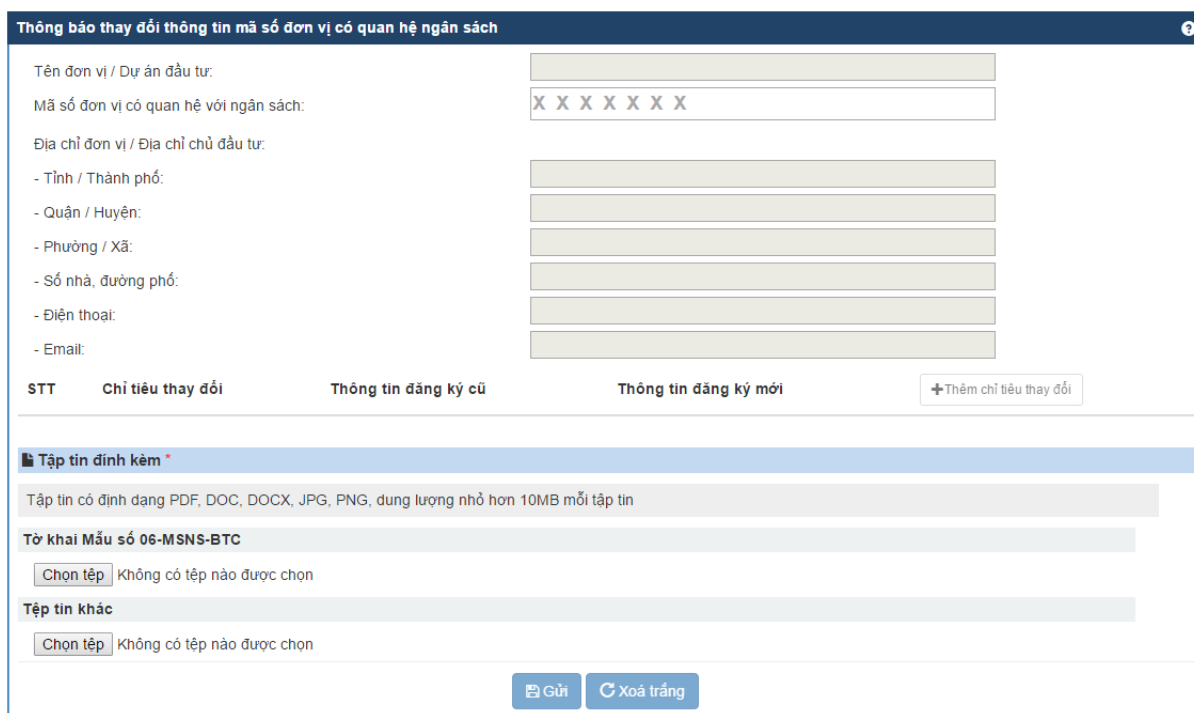
Đăng ký thay đổi thông tin về mã số đơn vị có quan hệ với ngân sách

Hình 19: Màn hình cập nhật thông tin tờ khai Mẫu 04 MSNS - BTC

- **Bước 1:** NSD đăng nhập vào hệ thống.

- **Bước 2:** Trên màn hình Danh sách hồ sơ NSD tìm kiếm hồ sơ CGD có trạng thái **Hồ sơ bị từ chối** cần cập nhật thông tin, chọn biểu tượng  màn hình cập nhật thông tin hồ sơ hiển thị.
- **Bước 3:** NSD xem lý do từ chối và cập nhật thông tin chính xác.
- **Bước 4:** Sau khi cập nhật đầy đủ thông tin, NSD bấm nút **Gửi**
 - Hệ thống kiểm tra rằng buộc dữ liệu các trường đã nhập, nếu dữ liệu cập nhật không hợp lệ thông báo lỗi cho người dùng, nếu dữ liệu cập nhật hợp lệ thực hiện lưu dữ liệu vào database và truyền dữ liệu hồ sơ qua Webservice, nếu quá trình truyền dữ liệu thành công, gửi thông báo chỉnh sửa hồ sơ thành công, nếu quá trình truyền dữ liệu thất bại, gửi thông báo chỉnh sửa hồ sơ thất bại.

3.11. Đăng ký thay đổi thông tin đối với đơn vị dự toán, đơn vị sử dụng NSNN đã có mã số ĐVQHNS

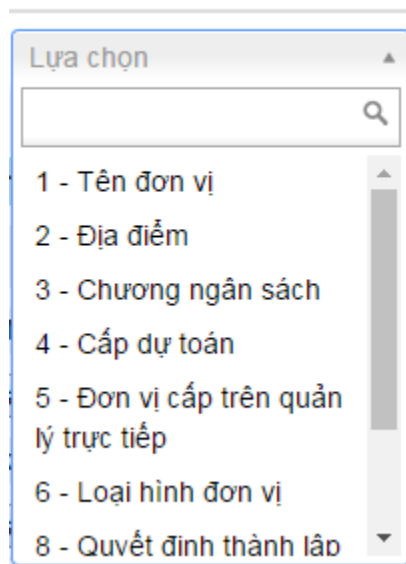


Hình 20 :Màn hình tờ khai Mẫu 06 MSNS - BTC

- **Bước 1:** NSD đăng nhập vào hệ thống và chọn chức năng Đăng ký thay đổi thông tin về mã số ĐVQHNS.
- **Bước 2:** Nhập thông tin tờ khai :
 - Tên đơn vị / Dự án đầu tư: tự động hiển thị khi NSD nhập đúng mã số đơn vị có quan hệ với ngân sách.
 - Mã số đơn vị có quan hệ với ngân sách: NSD nhập mã số đơn vị dự toán, đơn vị sử dụng NSNN (mã số đã tồn tại trong hệ thống).
 - Địa chỉ đơn vị / Địa chỉ chủ đầu tư: tự động hiển thị khi NSD nhập đúng mã số đơn vị có quan hệ với ngân sách.
 - + Tỉnh / Thành phố
 - + Quận / Huyện
 - + Phường / Xã
 - + Số nhà, đường phố

- + Điện thoại
- + Email
- NSD chọn các chỉ tiêu thay đổi bằng cách chọn nút **+Thêm chỉ tiêu thay đổi**
- + Chỉ tiêu thay đổi: NSD lựa chọn trong combobox

Chỉ tiêu thay đổi



Hình 20.1: Màn hình lựa chọn Chỉ tiêu thay đổi

- + Thông tin đăng ký cũ: khi NSD lựa chọn chỉ tiêu thay đổi, thông tin cũ sẽ tự động hiển thị
- + Thông tin đăng ký mới: NSD nhập thông tin mới
- Tập đính kèm: NSD đính kèm ít nhất 1 file định dạng DPF, JPG, PNG dung lượng nhỏ hơn 10Mb
- + Tờ khai mẫu số 06 MSNS – BTC: Tờ khai có chữ ký và dấu của lãnh đạo.
- + Tập tin khác.
- **Bước 3:** NSD bấm nút **Gửi**, nếu thông tin hợp lệ hệ thống sẽ thực hiện lưu dữ liệu và hiển thị thông báo gửi hồ sơ thành công, nếu thông tin không hợp lệ hệ thống sẽ thông báo thông tin không hợp lệ.

3.12. Cập nhật hồ sơ thay đổi thông tin đối với đơn vị dự toán, đơn vị sử dụng NSNN đã có mã số ĐVQHNS bị cơ quan quản lý từ chối

Thông báo thay đổi thông tin mã số đơn vị có quan hệ ngân sách

Trạng thái hồ sơ:

Hồ sơ bị từ chối

~~▲~~ Lý do từ chối:

Yêu cầu cập nhật lại hồ sơ sau đó gửi lại trong vòng 10 ngày làm việc kể từ ngày 12/07/2016 08:03 . Nếu hồ sơ không cập nhật đúng hạn sẽ bị tự động hủy!

Tên đơn vị / Dự án đầu tư:

Mã số đơn vị có quan hệ với ngân sách:

Địa chỉ đơn vị / Địa chỉ chủ đầu tư:

- Tỉnh / Thành phố:

- Quận / Huyện:

- Phường / Xã:

- Số nhà, đường phố:

- Điện thoại:

- Email:

STT
Chỉ tiêu thay đổi
Thông tin đăng ký cũ
Thông tin đăng ký mới

+ Thêm

Tập tin đính kèm *

Tập tin có định dạng PDF, JPG, PNG, dung lượng nhỏ hơn 10MB mỗi tập tin

Tờ khai Mẫu số 06-MSNS-BTC

Choose File

No file chosen

Tập tin khác


Choose File

No file chosen

Gửi

Xoá trắng

Hình 21: Màn hình cập nhật thông tin tờ khai Mẫu 06 MSNS - BTC

- **Bước 1:** NSD đăng nhập vào hệ thống.
- **Bước 2:** Trên màn hình Danh sách hồ sơ, NSD tìm kiếm hồ sơ **DCTT** có trạng thái **Hồ sơ bị từ chối** cần cập nhật thông tin, chọn biểu tượng  màn hình cập nhật thông tin hồ sơ hiển thị.
- **Bước 3:** NSD xem lý do từ chối và cập nhật thông tin chính xác.
- **Bước 4:** Sau khi cập nhật đầy đủ thông tin, NSD bấm nút **Gửi**
 - Hệ thống kiểm tra rằng buộc dữ liệu các trường đã nhập, nếu dữ liệu cập nhật không hợp lệ thông báo lỗi cho người dùng, nếu dữ liệu cập nhật hợp lệ thực hiện lưu dữ liệu vào database và truyền dữ liệu hồ sơ qua Webservice, nếu quá trình truyền dữ liệu thành công, gửi thông báo chỉnh sửa hồ sơ thành công, nếu quá trình truyền dữ liệu thất bại, gửi thông báo chỉnh sửa hồ sơ thất bại.

3.13. Đăng ký thay đổi thông tin đối với đơn vị khác có quan hệ với ngân sách đã có mã số ĐVQHNS

Thông báo thay đổi thông tin mã số đơn vị có quan hệ ngân sách

Tên đơn vị / Dự án đầu tư:

Mã số đơn vị có quan hệ với ngân sách:

Địa chỉ đơn vị / Địa chỉ chủ đầu tư:

- Tỉnh / Thành phố:
- Quận / Huyện:
- Phường / Xã:
- Số nhà, đường phố:
- Điện thoại:
- Email:

STT Chỉ tiêu thay đổi Thông tin đăng ký cũ Thông tin đăng ký mới [+Thêm chỉ tiêu thay đổi](#)

Tập tin đính kèm *

Tập tin có định dạng PDF, DOC, DOCX, JPG, PNG, dung lượng nhỏ hơn 10MB mỗi tập tin

Tờ khai Mẫu số 06-MSNS-BTC

Không có tệp nào được chọn

Tệp tin khác

Không có tệp nào được chọn

Hình 22 :Màn hình tờ khai Mẫu 06 MSNS - BTC

- **Bước 1:** NSD đăng nhập vào hệ thống và chọn chức năng Đăng ký thay đổi thông tin về mã số ĐVQHNS.
- **Bước 2:** Nhập thông tin tờ khai :
 - Tên đơn vị / Dự án đầu tư: tự động hiển thị khi NSD nhập đúng mã số đơn vị có quan hệ với ngân sách.
 - Mã số đơn vị có quan hệ với ngân sách: NSD nhập mã số đơn vị dự toán, đơn vị sử dụng NSNN (mã số đã tồn tại trong hệ thống).
 - Địa chỉ đơn vị / Địa chỉ chủ đầu tư: tự động hiển thị khi NSD nhập đúng mã số đơn vị có quan hệ với ngân sách.
 - + Tỉnh / Thành phố
 - + Quận / Huyện
 - + Phường / Xã
 - + Số nhà, đường phố
 - + Điện thoại
 - + Email
 - NSD chọn các chỉ tiêu thay đổi bằng cách chọn nút [+Thêm chỉ tiêu thay đổi](#)
 - + Chỉ tiêu thay đổi: NSD lựa chọn trong combobox

Chỉ tiêu thay đổi

Lựa chọn

1 - Tên đơn vị

2 - Địa điểm

3 - Chương ngân sách

4 - Cấp dự toán

5 - Đơn vị cấp trên quản lý trực tiếp

6 - Loại hình đơn vị


8 - Quvết định thành lập

Hình 22.1: Màn hình lựa chọn Chỉ tiêu thay đổi

- + Thông tin đăng ký cũ: khi NSD lựa chọn chỉ tiêu thay đổi, thông tin cũ sẽ tự động hiển thị
- + Thông tin đăng ký mới: NSD nhập thông tin mới
- Tập đính kèm: NSD đính kèm ít nhất 1 file định dạng DPF, JPG, PNG dung lượng nhỏ hơn 10Mb
- + Tờ khai mẫu số 06 MSNS – BTC: Tờ khai có chữ ký và dấu của lãnh đạo.
- + Tập tin khác.
- **Bước 3:** NSD bấm nút **Gửi**, nếu thông tin hợp lệ hệ thống sẽ thực hiện lưu dữ liệu và hiển thị thông báo gửi hồ sơ thành công, nếu thông tin không hợp lệ hệ thống sẽ thông báo thông tin không hợp lệ.

3.14. Cập nhật hồ sơ thay đổi thông tin đối với đơn vị khác có quan hệ với ngân sách đã có mã số ĐVQHNS bị cơ quan quản lý từ chối

Hình 23: Màn hình cập nhật thông tin tờ khai Mẫu 06 MSNS - BTC

- **Bước 1:** NSD đăng nhập vào hệ thống.
- **Bước 2:** Trên màn hình Danh sách hồ sơ, NSD tìm kiếm hồ sơ **DCTT** có trạng thái **Hồ sơ bị từ chối** cần cập nhật thông tin, chọn biểu tượng  màn hình cập nhật thông tin hồ sơ hiển thị.
- **Bước 3:** NSD xem lý do từ chối và cập nhật thông tin chính xác.
- **Bước 4:** Sau khi cập nhật đầy đủ thông tin, NSD bấm nút **Gửi**
 - Hệ thống kiểm tra rằng buộc dữ liệu các trường đã nhập, nếu dữ liệu cập nhật không hợp lệ thông báo lỗi cho người dùng, nếu dữ liệu cập nhật hợp lệ thực hiện lưu dữ liệu vào database và truyền dữ liệu hồ sơ qua Webservice, nếu quá trình truyền dữ liệu thành công, gửi thông báo chỉnh sửa hồ sơ thành công, nếu quá trình truyền dữ liệu thất bại, gửi thông báo chỉnh sửa hồ sơ thất bại.

3.15. Tra cứu mã và in giấy chứng nhận

Hình 24: Màn hình Tra cứu mã


In Giấy chứng nhận đăng ký mã số đơn vị có quan hệ với ngân sách điện tử

UBND TỈNH HÀ TĨNH
SỞ TÀI CHÍNH

CỘNG HÒA XÃ HỘI CHỦ NGHĨA VIỆT NAM
Độc lập - Tự do - Hạnh phúc

GIẤY CHỨNG NHẬN
MÃ SỐ ĐƠN VỊ CÓ QUAN HỆ VỚI NGÂN SÁCH ĐIỆN TỬ
*(Dùng cho đơn vị dự toán, đơn vị sử dụng ngân sách,
đơn vị khác có quan hệ với ngân sách)*

MÃ SỐ	1001235
TÊN ĐƠN VỊ	Trường tiểu học Xuân Viên
ĐỊA CHỈ ĐƠN VỊ	Xã Xuân Viên - Nghi Xuân - Hà Tĩnh,
CƠ QUAN CHỦ QUẢN	Văn phòng Phòng Giáo dục và Đào tạo huyện Nghi Xuân



Mẫu số 054 - MSNN - BTC

Hình 24.1: Màn hình In GCN cho đơn vị dự toán, đơn vị sử dụng ngân sách, đơn vị khác có quan hệ với ngân sách


In Giấy chứng nhận đăng ký mã số đơn vị có quan hệ với ngân sách điện tử

BỘ TÀI CHÍNH

CỘNG HÒA XÃ HỘI CHỦ NGHĨA VIỆT NAM
Độc lập - Tự do - Hạnh phúc

GIẤY CHỨNG NHẬN
MÃ SỐ ĐƠN VỊ CÓ QUAN HỆ VỚI NGÂN SÁCH ĐIỆN TỬ
(Dùng cho dự án đầu tư)

MÃ SỐ	7573018
TÊN DỰ ÁN ĐẦU TƯ	Trụ sở Bảo hiểm xã hội huyện Vĩnh Tường, tỉnh Vĩnh Phúc
CHỦ ĐẦU TƯ	Ban quản lý dự án Đầu tư và Xây dựng ngành Bảo hiểm xã hội
ĐỊA CHỈ CHỦ ĐẦU TƯ	Số 33 Tràng ThiPhường Tràng Tiền, Quận Hoàn Kiếm, Thành phố Hà Nội



Mẫu số 03B - MSNT - BTC
TT 153/2013/TT-BTC ngày 17/11/2013

Hình 24.2 Màn hình In GCN cho dự án đầu tư

- **Bước 1:** NSD đăng nhập vào hệ thống và chọn chức năng Tra cứu mã
- **Bước 2:** Nhập mã cần tra cứu và in giấy chứng nhận
 - Mã được cấp: Nhập mã đã được cấp và cần in giấy chứng nhận
 - Bấm nút QTìm kiếm, nếu mã đã được cấp và trạng thái mã đã duyệt, NSD có thể in giấy chứng nhận bằng cách bấm nút In giấy chứng nhận

Ghi chú:

- User xin cấp mã ĐVQHNS có quyền in giấy chứng nhận của mã ĐVQHNS này.